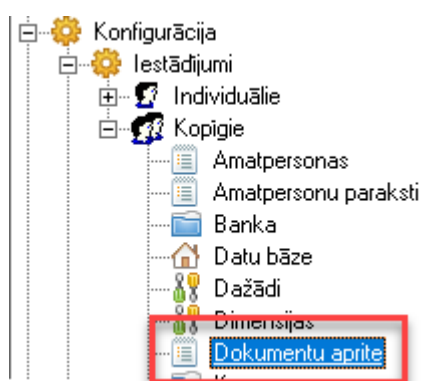


# Dokumentu aprite

Lai nodrošinātu iOzols rīkojumu plūsmu, pielāgojot plūsmu attiecībā pret amatu, nepieciešams izveidot dokumentu aprites plūsmu attiecībā pret katru amatu.

Konfigurācija notiek Ozols Desktop aplikācijā.

Lai to izdarītu, plūsmas nepieciešams pievienot no darba režīma: **Konfigurācija ► Kopīgie ► Dokumentu aprite:**



Nospiežot rīku joslā "Pievienot" tiks atvērts jauns ieraksts, kur secīgi nepieciešams aizpildīt nepieciešamos ierakstus:

**Ziņojumi**

Atlasīt

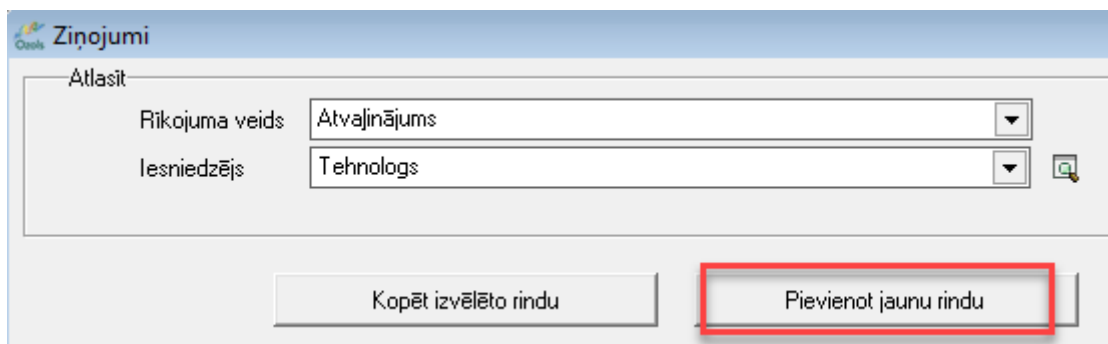
Rīkojuma veids:

Iesniedzējs:

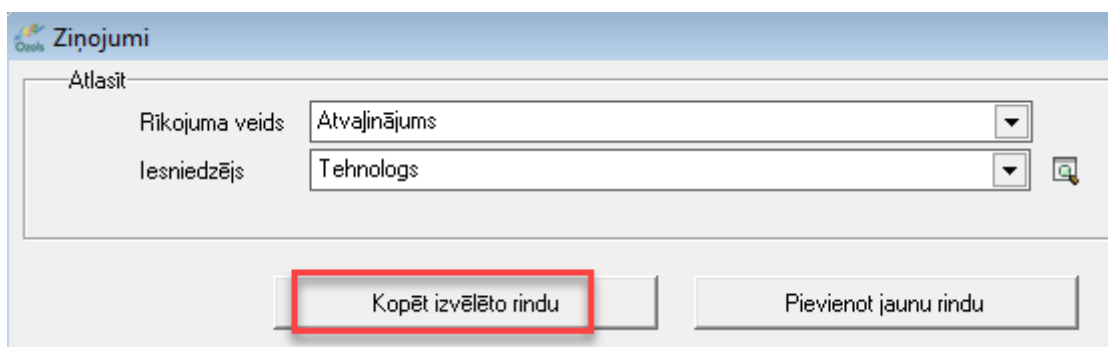
Darbību veic	Darbība	Sūta ziņojumu	Aizv
Tehnologs	Iesniegt	Tirdzniecības attīstības vadītājs	
Tirdzniecības attīstības vadītājs	Saņk 1 paraksts	Pārdošanas plānošanas un datu analītiķis	

Virpirms jānorāda Rīkojuma veids, uz kuru plūsma tiks attiecināta un iesniedzēja amats, pret kuru šī plūsma tiks veidota! Tālāk, nospiežot pogu "Atlasīt" – tiks automātiski izveidotas pamatrindas procesu ievadei. Tās aizpildot, būtu secīgi jānorāda veicamās darbības un to veicēji! Ja kāda no rindām nav nepieciešama, to iespējams dzēst, norādot atzīmi dzēst pie nepieciešamās ieraksta rindas. Pēc datu saglabāšanas, ieraksta rinda netiks saglabāta un tiks automātiski izdzēsta.

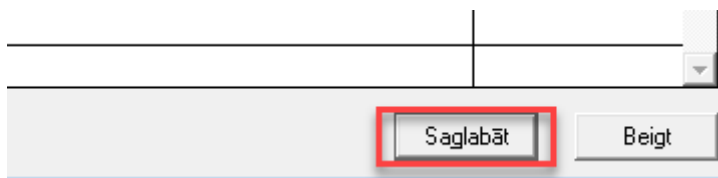
Lai pievienotu jaunu papildus rindu, iespējams izmantot pogu “Jaunas rindas pievienošana”:



Lai kopētu jau esošo izveidoto rindu, iespējams izmantot pogu “Kopēt izvēlēto rindu”:



Nospiežot pogu “Saglabāt”, tad plūsma tiks saglabāta, bet ierakstu logs netiks aizvērts un izvēloties jaunu rīkojuma veidu+amatu, iespējams veidot jaunu plūsmu:



Nospiežot pogu “Beigt” – ieraksta forma tiks aizvērta un dokumentu aprites žurnālā būs vizuāli redzamas visas ievadītās darbības:

Rīkojums	Darbība	Filtrs	Iesniedzējs	Veic darbību	Saņem zi
Atvaļinājums	Āpstiprināt		Tehnologs	HoReCa tirdzniecības pārstāvis	Tehnologs; Grāmatvedis
Atvaļinājums	Iesniegt		Tehnologs	Tehnologs	Tirdzniecības attīstības vadītājs
Atvaļinājums	Sask.1.paraksts		Tehnologs	Tirdzniecības attīstības vadītājs	Pārdošanas plānošanas un datu
Atvaļinājums	Sask.2.paraksts		Tehnologs	Pārdošanas plānošanas un datu	Tehnologs
Atvaļinājums	Sask.3.paraksts		Tehnologs		

Pēc šāda darbības principa jāveido pret katru rīkojumu visas nepieciešamās darbības un pret katru amatu šāda plūsma.

