



Pamatlīdzekļu dokumenti

Pamatlīdzekļu dokumentu žurnālā tiek parādīta informācija par uzņēmuma dokumentiem, kuri saistīti ar Pamatlīdzekļiem:


Pamatlīdzekļu atlikumu ievades dokumenti;
Pamatlīdzekļu derīgās lietošanas termiņa maiņas dokumenti;
Pamatlīdzekļu ienākšanas dokumenti;
Pamatlīdzekļu inventarizācijas dokumenti;
Pamatlīdzekļu likvidācijas vērtības korekcijas dokumenti;
Pamatlīdzekļu nolietojuma dokumenti;
Pamatlīdzekļu norakstīšanas dokumenti;
Pamatlīdzekļu pieņemšanas ekspluatācijā dokumenti;
Pamatlīdzekļu sadales dokumenti;
Pamatlīdzekļu norakstīšanas dokumenti (daļēji);
Pamatlīdzekļu daļu pārvietošana
Pamatlīdzekļu papildināšanas dokumenti;
Pamatlīdzekļu pārvērtēšanas dokumenti;
Pamatlīdzekļu pārsūtīšanas dokumenti.
Pamatlīdzekļu patiesās vērtības noteikšanas dokuments

Lai atlasītu precīzāku dokumenta veidu, Rīku joslā jānospiež poga  (Ctrl+F), tiek atvērts logs:

Pamatlīdzekļu dokumenti

Filtra sagatave [Nav]  

☐ Meklēt

☐ Piegādātājs 

☐ Datums Cits... no 01.01.2021 līdz 31.12.2021

☐ Numurs no līdz

Dokumentu veidi


- ☐ ATLI - Pamatlīdzekļu atlikumu ievades dokuments
- ☐ DLTM - Pamatlīdzekļu derīgās lietošanas termiņa maiņas dokuments
- ☐ IEN - Pamatlīdzekļu ienākšanas dokuments
- ☐ INV - Pamatlīdzekļu inventarizācija
- ☐ LVK - Pamatlīdzekļu likvidācijas vērtības korekcijas dokuments
- ☐ NOL - Pamatlīdzekļu nolietojuma dokuments
- ☐ NOR - Pamatlīdzekļu norakstīšanas dokuments
- ☐ PEKS - Pamatlīdzekļu pieņemšana ekspluatācijā
- ☐ PLSAD - Pamatlīdzekļu sadale
- ☐ PLSADe - Pamatlīdzekļu sadale ar pieņemšanu ekspluatācijā
- ☐ PND - Pamatlīdzekļu norakstīšanas dokuments (dājēji)
- ☐ PPDP - Pamatlīdzekļu daļu pārvietošana
- ☐ PPP - Pamatlīdzekļu papildināšanas dokuments
- ☐ PPPJ - Pamatlīdzekļu papildināšanas dokuments (jauna daļa)
- ☐ PRV - Pamatlīdzekļu pārvērtēšanas dokuments
- ☐ PTRN - Pamatlīdzekļu pārsūtīšanas dokuments
- ☐ PVND - Pamatlīdzekļu patiesās vērtības noteikšanas dokuments

☐ Dokumenti

☐ Rādīt anulētos dokumentus

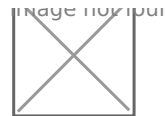
Atlasīšana ir iespējama atlasot pēc:

- piegādātāja;
- datuma;
- numura;
- dokumenta veida;
- atzīmējot izvēles rūtiņu ☒ Dokumenti un skatlodziņā tiek rādīta pēdējā izvēle. Lai sarakstu

atvērtu, jānoklikšķina uz bultiņas saraksta labajā pusē  un jāizvēlas attiecīgie dokumenti;

-  atzīmējot izvēles rūtiņu , tiks atlasīti arī anulētie dokumenti.

Kad visi vēlamie dokumenta atlasīšanas kritēriji ir atzīmēti, jānospiež poga .



Kad dokuments ir atlasīts, to ir iespējams detalizētāk apskatīt, Rīku joslā nospiežot pogu (Alt+A).

Revision #2

Created Mon, Mar 15, 2021 8:05 AM by [Karīna Krūmiņliepa](#)

Updated Mon, Mar 15, 2021 8:16 AM by [Karīna Krūmiņliepa](#)