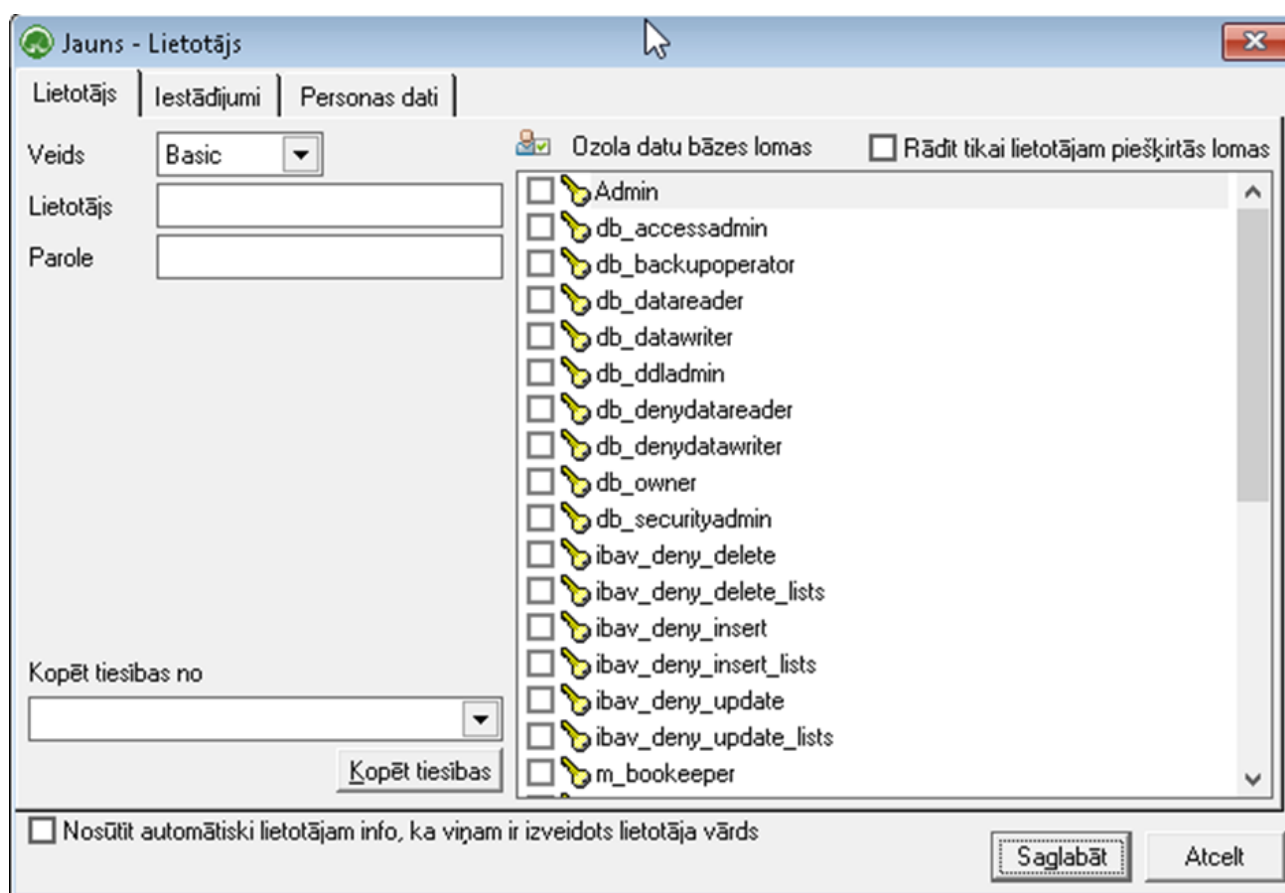


Portāla lietotāju pievienošana

Lai pievienotu portāla lietotāju, nepieciešams atvērt lietotāja reģistrācijas logu “Portāla lietotāji”:

Izmantojiet sekojošu ceļu: **Ozols** ▶ **Konfigurācija** ▶ **Lietotāji** ▶ **Portāla lietotāji**



Veids – pamatveidam jāizvēlas “Basic”

Lietotājs – nepieciešams aizpildīt lietotāja vārdu, izmantojot angļu valodas burtus (bez mīkstinājumiem un garumzīmēm, atstarpēm), var izmantot punktu, lai būtu ērtāk sadalīt vārdu un uzvārdu. Piemēram: Andris.Bērziņš vai Berzins.Andris

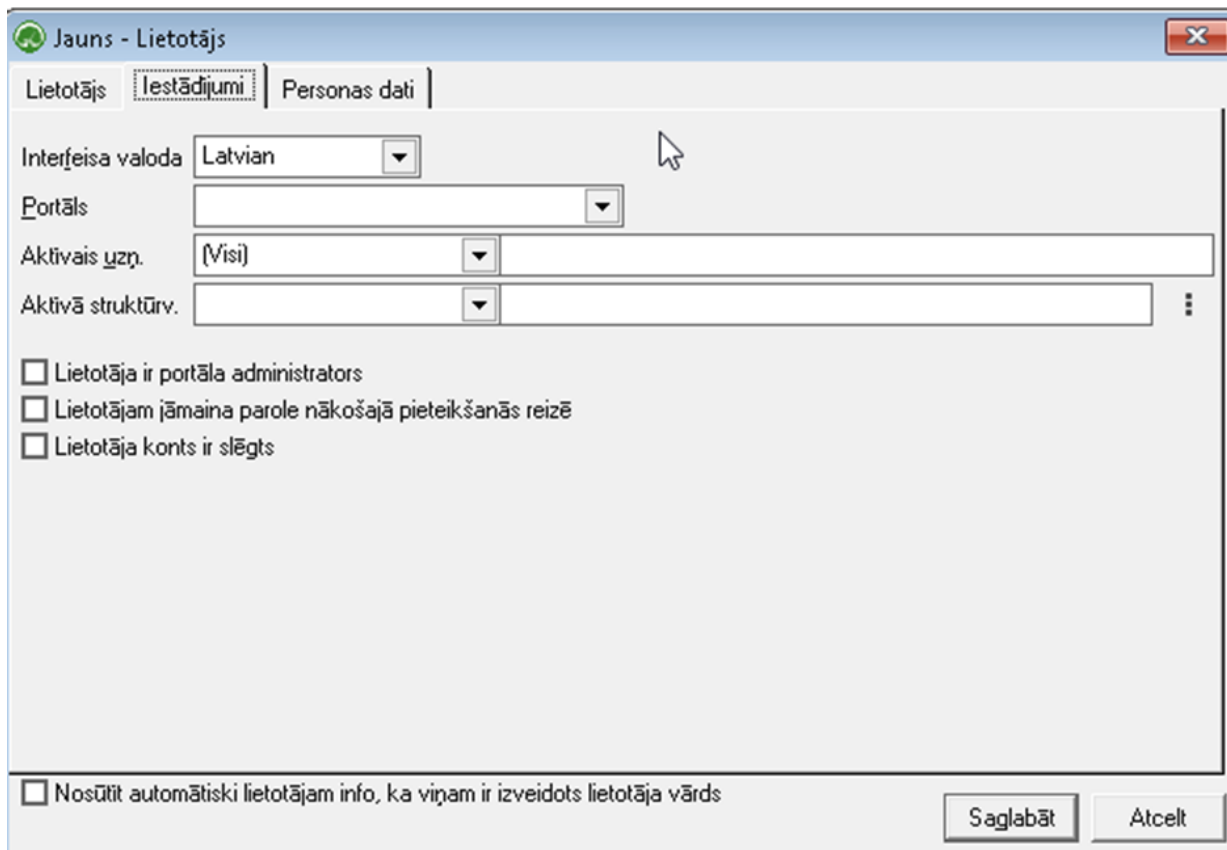
Parole – parole, ar kuru lietotājs varēs ielogoties portālā.

Kopēt tiesības no – izvēles lauks paredzēts, lai varētu pārņemt lietotāja tiesības no jau eksistējoša lietotāja. Izvēloties jau eksistējošo lietotāju, kuram ir pieeja pie portāla, un nospiežot pogu “Kopēt tiesības”, apstiprinot darbību, lietotāja tiesības tiks pārrakstītas.

Jāpievērš uzmanību, ka ja lietotājs jau eksistē sistēmā, tad tiesību kopēšana nav labākais risinājums, jo esošas tiesības tiks dzēstas, un darbiniekam nebūs pieejas pie citiem datiem.

Nosūtīt automātiski lietotājam info, ka viņam ir izveidots lietotāja vārds – e-pasta izsūtīšanas rīks ar paziņojumu, ka ir izveidots portāla lietotājs.

Pie iestatījumiem nepieciešams konfigurēt lietotāja portālu



Interfeisa valoda – izvēlne, kurā valoda tiks atspoguļota informācija lietotājam

Portāls – jānorāda obligāti, pie kura portāla pieslēgt lietotāju

Aktīvais uzņēmums – uzņēmums, pie kura piesaistīts lietotājs

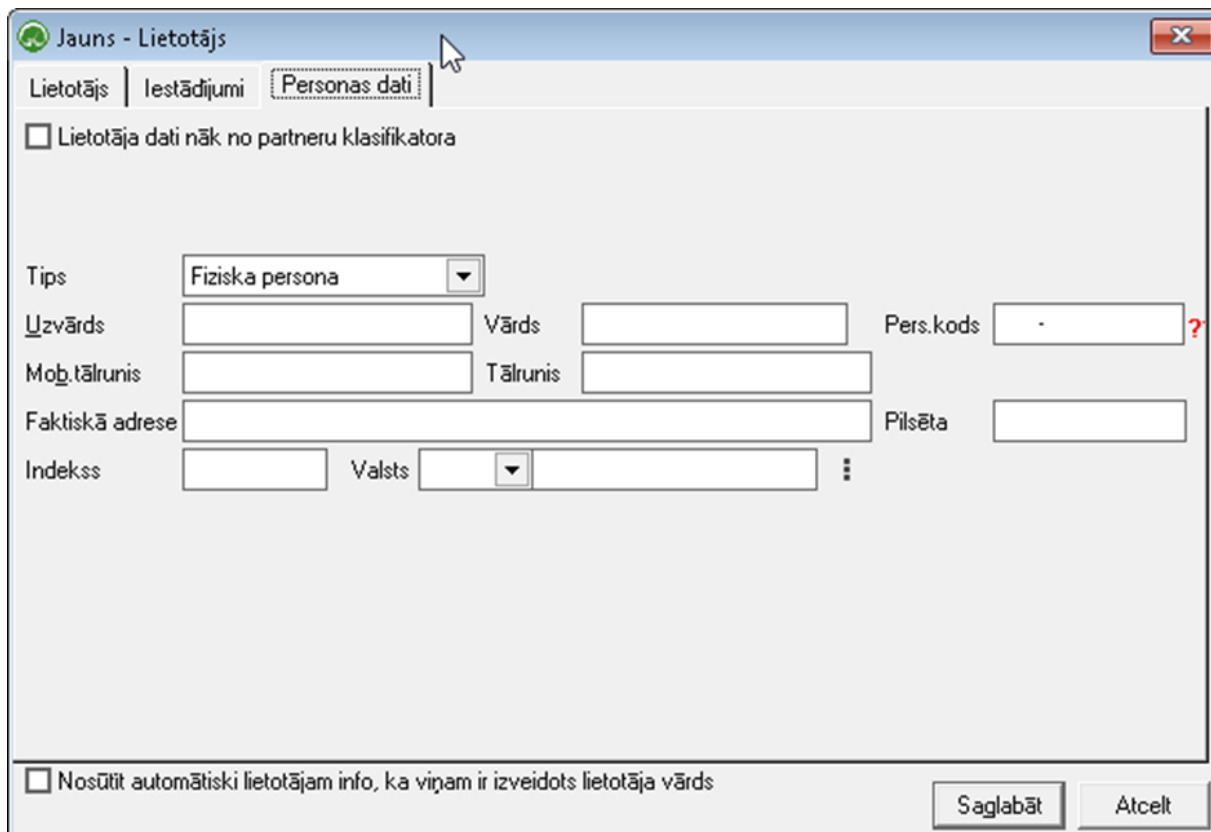
Aktīva struktūrvienība – darbinieka pamatstrukturvienība

Lietotājs ir portāla administrators – dod tiesības lietotājam pārvaldīt portālu (nav ieteicām sniegt šīs tiesības lietotājiem bez atbilstošas apmācības vai konsultācijas)

Lietotājam jāmaina parole nākošajā pieteikšanās reizē – pazīme, ka pieslēdzoties klāt portālam, lietotājs būs spiests nomainīt paroli. Šis rīks ir piemērojams, kad lietotājam tiek izsniegta jauna parole pie lietotāja reģistrācijas darbībām, vai kad lietotājs ir aizmirsis savu pašreizējo

Lietotājs kots ir slēgts – liegt pieeju lietotājam pie portāla

Papildus nepieciešams lietotāju piesaistīt partnerim no datu bāzes.



Ja partneris nebija reģistrēts iepriekš datubāzē, tad nepieciešams aizpildīt esošu laukus un reģistrēt kontaktus kopā ar portāla lietotāju.

Ja partneris ir reģistrēts iepriekš, tad jāveic atzīmi **“Lietotāja dati nāk no partneru klasifikatora”**



Un no klasifikatora jāizvēlas atbilstošais partneris.

Nepieciešams pievērst uzmanību, lai partnerim būtu norādīta kontaktinformācija

Ja ir partneri ar vienu vārdu un uzvārdu, tad lietotājām jāpiesaista atbilstošais partneris (salīdzinot personas kodu, dzimšanas datumu vai citu papildus kritēriju), lai netiktu

piesaistīts cits partneris un pieejami tā dati.

Revision #5

Created Wed, Jul 26, 2023 12:24 PM by [Aleksejs Ivanovs](#)

Updated Wed, Jul 26, 2023 5:24 PM by [Aleksejs Ivanovs](#)