



Sadarbības partneri:

Uzsākot darbu apdrošināšanas brokeriem sistēmā OZOLS, lai būtu iespējams ievadīt polisi u.c. darbības, tad ir jāievada apdrošināšanas sabiedrības ar kurām ir izveidota sadarbība:

Ozols ▶ CRM (Partneri) ▶ Saraksti ▶ Partneri



Lai pievienotu jaunu ierakstu, rīku joslā nepieciešams nospiest pogu  un aizpildīt sekojošus laukus:

Oblig?ti j?atz?m?, ka t? ir apdrošin?šanas sabiedr?ba, lai non?ktu sarakst? pie Apdrošin?šanas sabiedr?b?m!

Partneris

Dati | Pārējie dati | Personāls | Citi

Juridiska persona

Nosaukums: AS Balta

Kods: Balta

Reģistrācijas nr.: 40003049409

Uzp.veids: [dropdown]

PVN kods: [input]

Bankas konts: LV64HABA0001403032195 HABALV22 A/s "Swedbanka"

Kontaktpers. uzv.: [input] Kontaktpers. vārds: [input] Mob. tālr.: [input]

e-pasts: [input] Tālrunis: [input] Fag: [input]

Adrese: Juridiskā Raunas 10/12

Pilsēta: Rīga Indekss: LV1039 Valsts: LV Latvija

Piezīmes: [input]



Bankas konti | Kontakti | Adreses | Licences

Saglabāts: 09.03.2022 21:43 ozols

Saglabāt Atcelt

Ērtākais veids kā ievadīt partnera datus ir izmantot lauku "PVN kods", kas automātiski atlasa apdrošināšanas sabiedrības piederošo informāciju!

Jāatzīmē, ka dati automātiski ielasās tikai Latvijā reģistrētām organizācijām!

Lai saglabātu datus, jānospiež poga . Lai veiktu izmaiņas pievienotajos partneru datos, tad ieraksts ir jāatver, rīku joslā nospiežot pogu  vai ar peles dubultklikšķi uz nepieciešamā ieraksta.

Revision #9

Created Mon, Mar 14, 2022 1:01 PM by [Karīna Krūmiņliepa](#)

Updated Thu, May 26, 2022 10:08 AM by [Anželika Dzvinko](#)